## 2017 年度高校入試用数学サンプル

## INSTRUCTION TO CANDIDATES

- Full marks are not always given for a correct answer without work shown. Answers <u>must</u> be supported by work and/or explanations. Even if an answer is incorrect, some marks may be given for a correct method, if it is shown by written working. Therefore, you are advised to show all work.
- · All work must be written in English.
- · Answer all questions in the boxes provided.

## 受験者への指示

- ・答えのみを記された解答では満点にならないことがあります。答えだけでなく、答えを得るまでの途中過程を<u>必ず</u>記して解答してください。答えが間違っていたとしても、記した途中過程が正しければ部分点を与えることがあります。
- ・途中過程は全て英語で記しなさい。
- ・答えは全て解答欄に記しなさい。

1)	Simplify $\frac{2x-8}{2} - \frac{12x+9}{3}$ .
2)	Expand and simplify $2(x+1)(2x-3)$ .
3)	Fully factorize $-2x^2 - 8x + 10$ .
4)	Simplify $4\sqrt{80} - 2\sqrt{45}$ .

Γh																																																									
	 •			•		•		• •			•		•	•	 			•	•	•		•		• •	 				•	 •			•			•	•		•	•	•	•	 	•	•				•	•	•	•	 	 •	 	• •	
• •	 •	•	•	•		•			. •		•	 •		•	 	•	•	•		•	•	•	•	• •	 •	 •	•	•	•					•	•		•	•	•			•	 	•	•		•	•	•		•	•	 		 		,
• •	 •		•	•			•				•		•	•	 •		•	•		•	•	•	•				•	•	•				•	•			•		•		•		 					•			•	•	 		 	• 1	
• •	 •		•	•		•			, •		•	 •		•	 •	•	•	•		•	•	•		• •	 •		•	•	•	 •			•	•	•		•	•	•	•		•	 	•	•		•	•	•		•	•	 	 •	 	• •	•
				•											 						•		•						•										•		•		 						•		•	•	 		 		•
								• •							 										 					 	_	_		_		_							 										 	 	 	•	

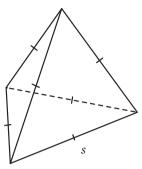
6)	Solve the	equation	$-\frac{x}{3} +$	$-\frac{8}{3} =$	$\frac{1}{3}$	(x+-	$\frac{3}{2}$	$^{2}-\frac{3}{4}$	for x
----	-----------	----------	------------------	------------------	---------------	------	---------------	--------------------	-------

•••••		• • • • • • • • • • • • • • • • • • • •
	••••••	• • • • • • • • • • • • • • • • • • • •
• • • • • • • • • • • • • • • • • • • •		

	equation of th	ne line that p	asses throug	gh point (-2	(, 1) and is p	parallel to	the line
y = 3x + 6.							
•••••	• • • • • • • • • • • • •	• • • • • • • • • • • • •	• • • • • • • • • • • •	• • • • • • • • • • • • •		• • • • • • • • •	• • • •
				• • • • • • • • • • • •			• • • • •
				• • • • • • • • • • • • •			
•••••	• • • • • • • • • • • • • • • • • • • •	• • • • • • • • • • • • • • • • • • • •	• • • • • • • • • • • • • • • • • • • •	• • • • • • • • • • • • • • • • • • • •		• • • • • • • • • • • • • • • • • • • •	• • • •
•••••	• • • • • • • • • • • • • • • • • • • •	• • • • • • • • • • • • • • • • • • • •	• • • • • • • • • • •	• • • • • • • • • • • • •	• • • • • • • • • • •	• • • • • • • • •	• • • •
0) 1		J - J - L	1 <i>C</i> f	1 1	£ 1E .	2 E:1 4b	. 1
	gular garden is		y a 16 m ien	ce, and nas a	n area oi 15	m . Find the	e lengtn
of the lon	ger side of the	garden.					
•••••	• • • • • • • • • • • • • • • • • • • •		• • • • • • • • • • • •	• • • • • • • • • • • • • •		• • • • • • • • • •	• • • •
•••••	• • • • • • • • • • • • • • • • • • • •		• • • • • • • • • • •	• • • • • • • • • • • • •	• • • • • • • • • • • •	• • • • • • • • •	• • • •
•••••			• • • • • • • • • • • •				
•••••	• • • • • • • • • • • • • • • • • • • •	• • • • • • • • • • • • •	• • • • • • • • • • •	• • • • • • • • • • • •	• • • • • • • • • • • •	• • • • • • • • •	• • • •
•••••	•••••	• • • • • • • • • • • • • • • • • • • •	• • • • • • • • • • • •	• • • • • • • • • • • • •	• • • • • • • • • • • • •	• • • • • • • • • •	• • • •

9) The following triangular pyramid has edge lengths that are all s units long.

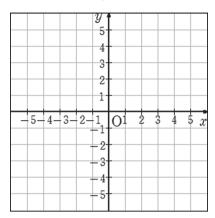
a. Show that the surface area of the pyramid, A, is given by  $A=s^2\sqrt{3}$ .



b. Rearrange the formula to show that $s^2 = \frac{A\sqrt{3}}{3}$ .

10) Consider the equation  $y = (x-2)^2 - (3-x)^2 + 4$ .

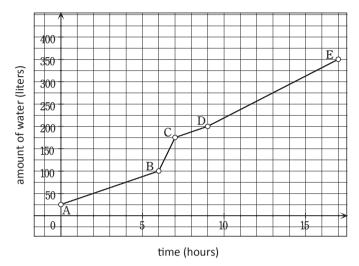
a. Graph the equation on the coordinate plane below.



b. The curve will intersect with the equation y = -2x - 3. Find the coordinates of the intersection.

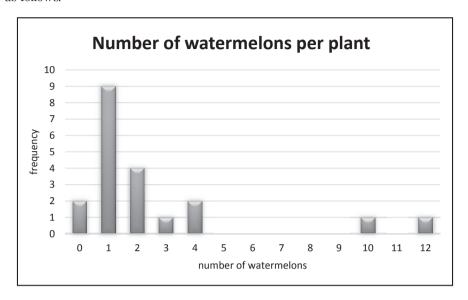
	•••••	-
		• •
•••••		
•••••		

11) When a rainstorm came, Bob began measuring the amount of water in a water tank. He measured 5 times, plotted the points, and connected them using line segments, as shown below.



a. How much water was in the tank before the storm?
b. What time period was it raining the hardest?
c. How much water was in the tank after 13 hours?
d. At what rate is the tank filling between points C and D?

12) A farmer wants to find information about the number of watermelons per plant. To do this, she chose 20 random plants, and counted the number of watermelons per plant. The results are as follows:



a. Find the mean, median, and mode.

•••••	• • • • • • • • • • • • • • • • • • • •	••••••
•••••		
	• • • • • • • • • • • • • • • • • • • •	•••••

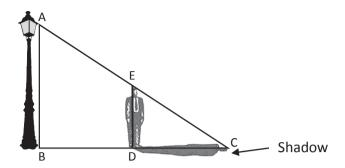
b. Would the mean or median be more suitable for the investigation? Explain your answer.

•••••	 
• • • • • • • • • • • • • • • • • • • •	 
• • • • • • • • • • • • • • • • • • • •	 ••••

c. The farmer also checked another patch of watermelons. Out of the 30 plants, she found the mean to be 2.2 watermelons per plant. Find the new mean for all 50 plants.

•••••	 	
• • • • • • • • • • • • • • • • • • • •	 	

13) A man is standing 14 m from a street light that is 12 m tall.



a. Write in the given distances on the diagram above.

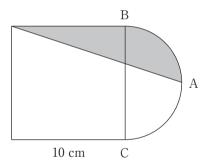
b. Show that the two right triangles in the diagram are similar.	
•••••••••••••••••••••••••••••••••••••••	•
	•
••••••	•

c.	I	To	w	tal	l is	s tl	he	m	ıaı	ı i	f h	iis	s	ha	do	WC	v i	s	2	m	lc	n	g?																					
•••		• •	• •	• •	• •	• • •	• •	• •	• • •	• •	• •	• •	• •	• •	•	• •		•		• •		•	• •			• •		• •	• •	• •		• •		• •			• •		•	• • •	•	• •		,
																		_																	_									
••••	• • •	••	••	••	••	• • •	• •	• • •	•	• •	••	••	••	••	•	••	• •	•	• •	••	• •	•	• •	••	• •	•	• •	••	• •	••	••	••	••	••	•	•	••	• •	•	• • •	•	••	•	
•••			• •	• •				• •	• • •	• •								•										• •									• •		•	• • •		• •		
			••	••	• •	• • •	•	•	-		• •				•	_	• •	•	• •	• •	• •	•	• •	• •	• •	•	• •	• •	• •	• •	• •	• •		• •	• •	• •	• •	• •	•	• • •	•	<u>· ·</u>	_	_

14) Two normal dice, labeled A and B, are rolled. Let a be the number shown on die A, and b be the number shown on die B. Consider the line  $y = \frac{a}{b}x + a - b + 1$ . Find the probability that the line has a slope of at least 0.7, and goes through (0, 0).

 •••••••
•••••
 •••••••
 • • • • • • • • • • • • •
• • • • • • • • • • •
 • • • • • • • • • • • • •

15) A square with side lengths of 10 cm is connected to a semicircle, as shown below, where  $\widehat{AB} = \widehat{AC}$ . Find the area of the shaded region.



•		•			•	•	 •	•	• •	•	•	 •	•	• •	• •	•	•	• •		•	•	• •	 		•	•		•	•		•	 	•	•	 •	•	 •	 •	•		•	•		•	•	
•						•											•						 		•			•	•										•			•				
						•	 •			•		 •	•				•			•	•		 		•	•		•	•			 		•		•		 							•	
							 																 						•			 				•		 				•				